




ОТКРЫТИЕ АККРЕДИТИВА

Убедитесь, что на вашем телефоне установлена последняя версия Сбербанк Онлайн

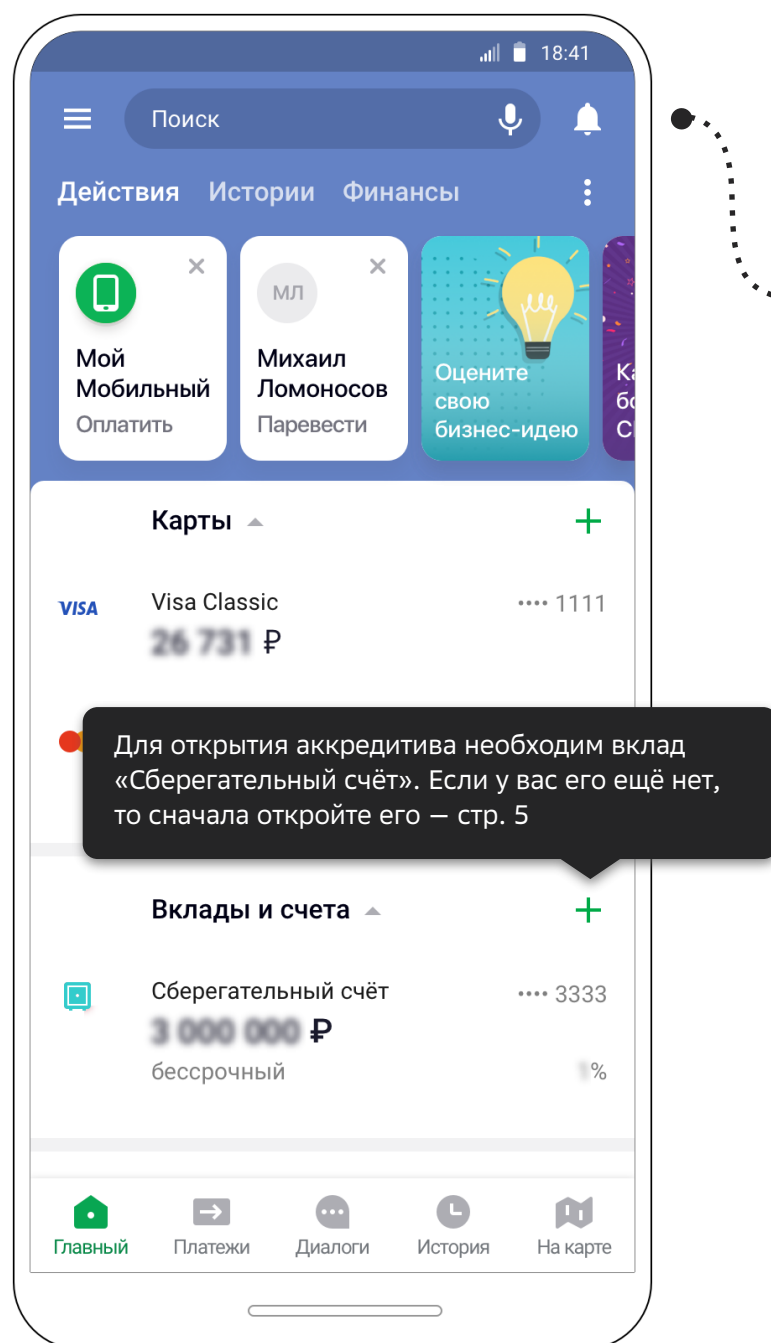
Android



Быстро скачать или обновить Сбербанк Онлайн —
наведите камеру телефона на QR-код.

1

Зайдите в Сбербанк Онлайн.
На главном экране нажмите строку поиска.



2

В строке поиска введите слово
«аккредитивы» и выберите услугу.



3

Нажмите на заявление для ознакомления
с информацией.



4

Проверьте данные от застройщика и нажмите **Продолжить**.

Если вклад «Сберсберегательный счёт» еще не открыт, то сначала откройте его — стр. 5

Потом вернитесь к аккредитиву.

В случае обнаружения ошибки в условиях аккредитива — обратитесь к застройщику.

5

Перейдите по ссылке **документы по операции** и проверьте данные. Если все верно, установите флажок ☒ и нажмите **Подтвердить**.

Не забудьте проверить документы по ссылке.

6

Прочтите сообщение, нажмите **ОК** и сохраните документы.

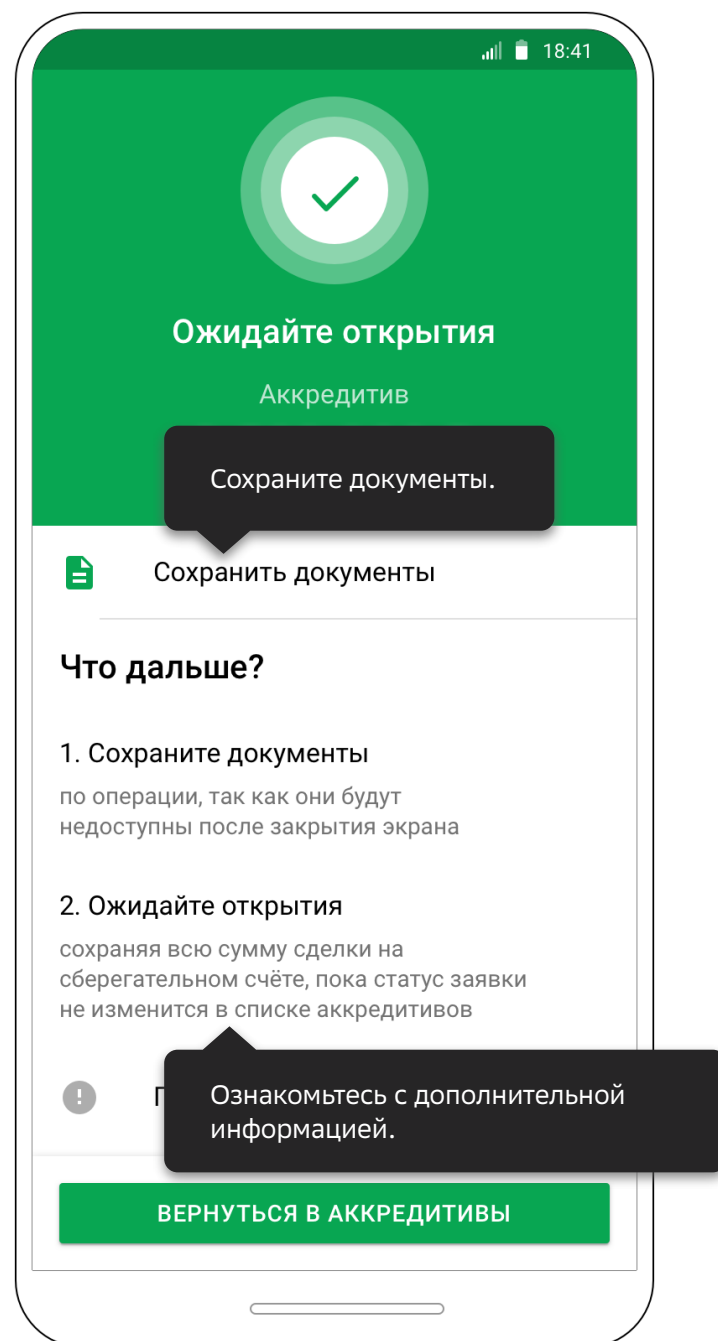
Не забудьте сохранить документы по операции

После закрытия следующего экрана они будут недоступны

ОК

7

Аккредитив откроется через некоторое время.



8

Чтобы отследить статус заявления, в строке поиска снова введите слово «аккредитивы» и выберите услугу.



9

Ознакомьтесь со статусом аккредитива.



ОТКРЫТИЕ И ПОПОЛНИЕ ВКЛАДА «СБЕРЕГАТЕЛЬНЫЙ СЧЁТ»

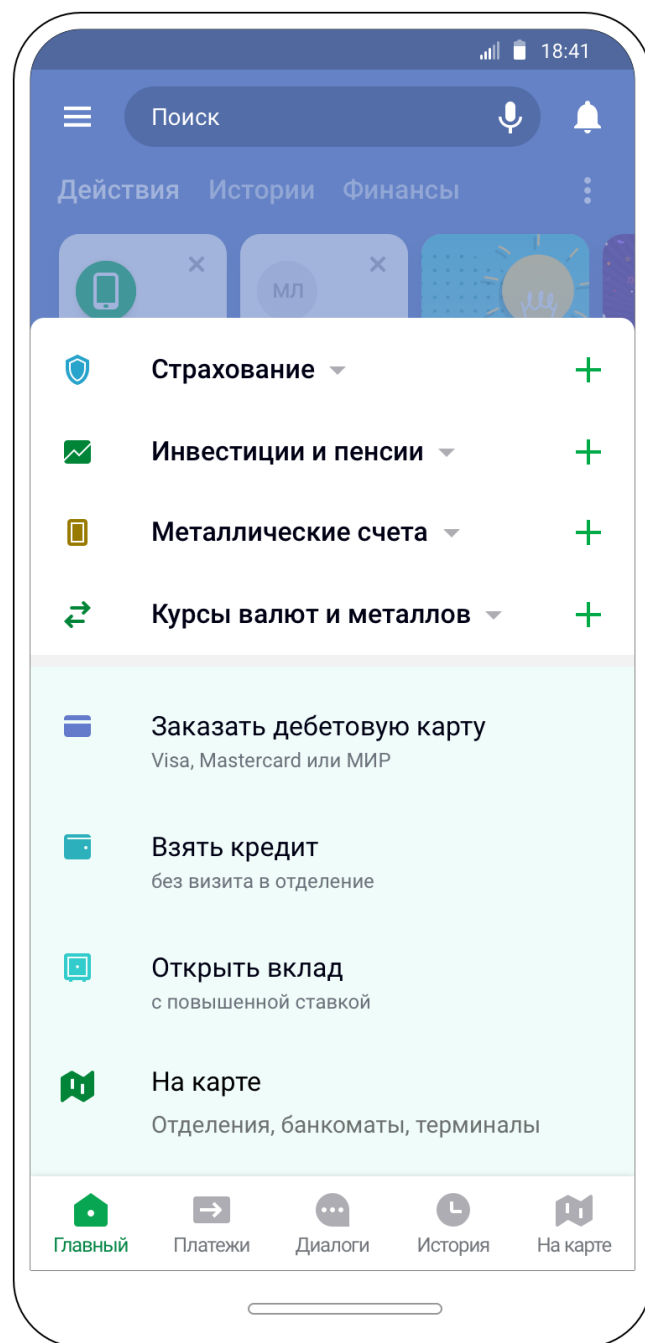
Условием открытия аккредитива является наличие вклада «Сберегательный счёт», так как он будет являться счётом для списания денег в аккредитиве.

Если у вас нет вклада «Сберегательный счёт», то сначала откройте его и пополните на сумму сделки аккредитива с учётом комиссии банка.

Android

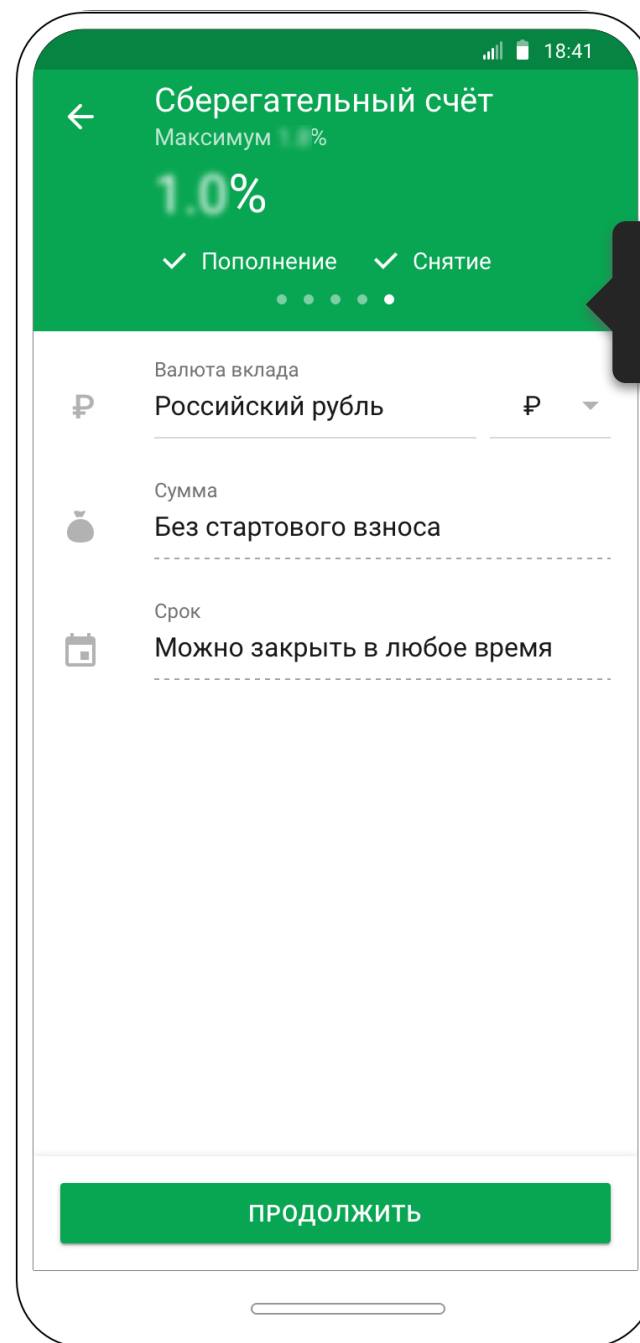
1

На главном экране пролистайте вниз до кнопки **Открыть вклад** и нажмите на неё.



2


Выберите из списка вклад «Сберегательный счёт». Нажмите **Продолжить** и перейдите к открытию этого вклада.



Вклад «Сберегательный счёт» находится в конце списка вкладов. Проллистайте вправо до конца, чтобы увидеть его.

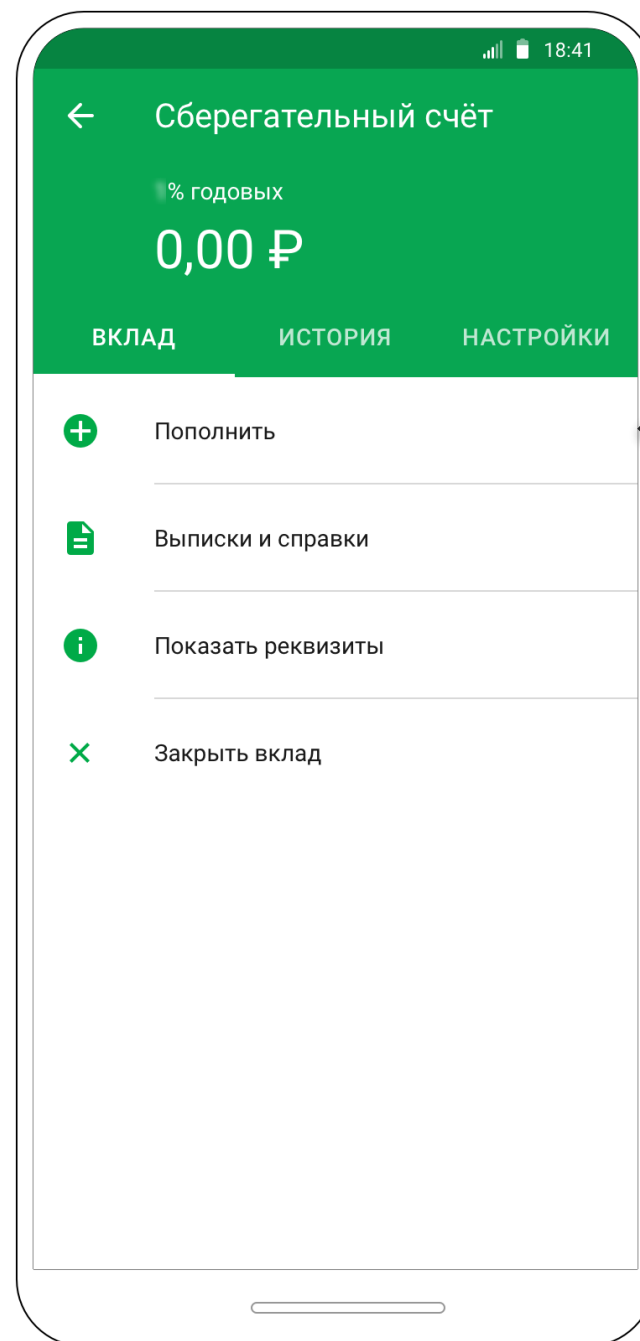
3

Открытый вклад «Сберегательный счёт» появится на главном экране в разделе «Вклады и счета». Нажмите на него.



4

Нажмите **Пополнить счёт** и перейдите к пополнению на сумму сделки аккредитива с учётом комиссии банка.



После пополнения вклада вернитесь к открытию аккредитива — стр. 2